

사회복지사 보수교육 실시간(ZOOM) 교육 참여 안내



한국사회복지관협회
Korea Association of Social Welfare Centers

사전 준비(교육 참여 전 확인 사항)

- 교육 환경 및 교육권 보장 사항 안내
 - 교육에 집중 할 수 있는 환경 조성을 위해 반드시 **독립된 장소**에서 참여 요망
ex. 자택, 상담실, 회의실, 프로그램실 등
 - 교육 중 이동, 업무 병행, 운전 등 교육 환경을 저해 하는 활동 금지
 - 교육 중 장기간 (30분이상) 자리비움 적발 시 교육 이수 불가
 - 대리 출석 불가
- 유선 네트워크 사용
 - WIFI 사용 시, 음성/영상 수신이 불안정 할 확률이 높음
- 노트북 또는 카메라/마이크가 설치된 데스크탑 준비
 - 스마트폰은 화면 크기가 작고, 전화 수신 시 원활한 참여가 어려우므로 지양

사전 준비(교육 참여 전 확인 사항)

☐ ZOOM 사전 설치

- 교육 당일 이전에 반드시 ZOOM을 사전 설치하여 카메라, 마이크, 스피커의 원활한 작동 여부 점검 요망

☐ 사전 안내 이메일 확인

- 교육 1일 전(업무일 기준)에 발송되는 사전 안내 이메일 확인
※ 교육 신청 시 작성한 이메일 필수 확인

사회복지사 보수교육 PC (ZOOM 교육) 참여 안내



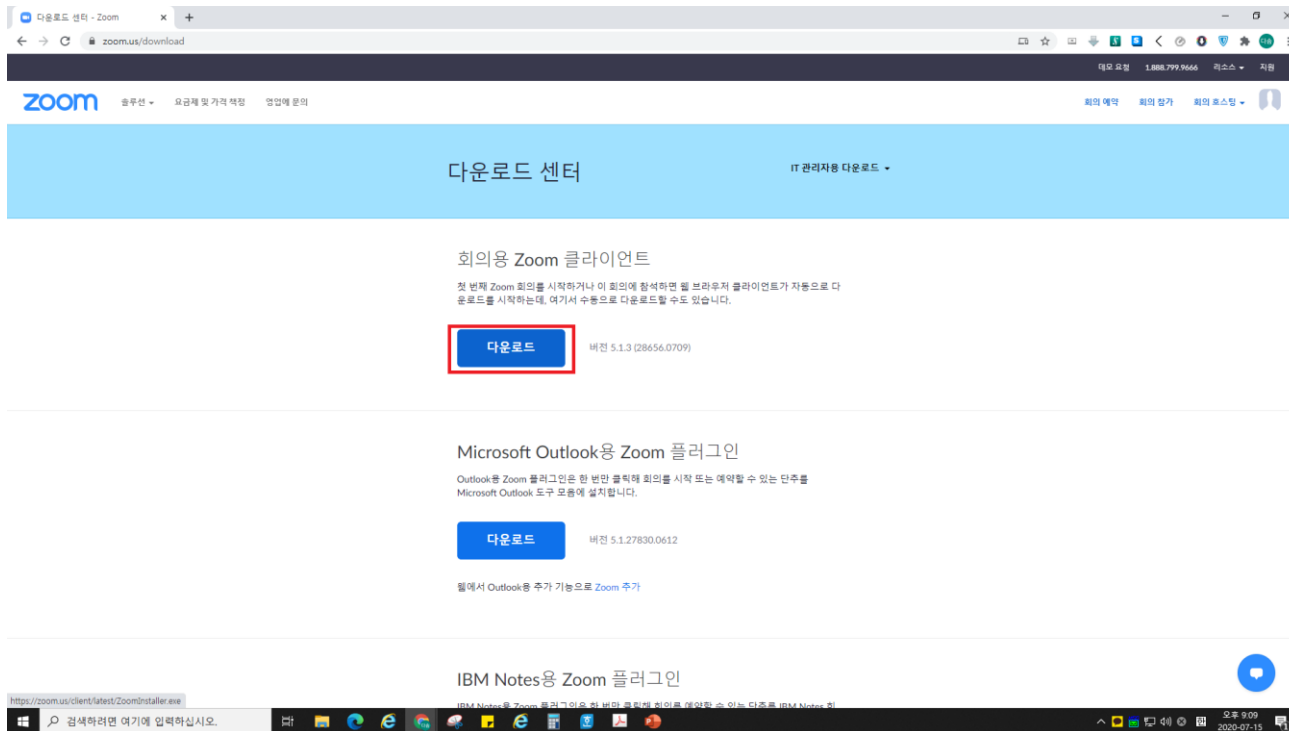
한국사회복지관협회
Korea Association of Social Welfare Centers

사전 준비(ZOOM 설치)

□ ZOOM 다운로드 하여 설치

-링크: <https://zoom.us/download>

-화면이 영어로 송출될 경우 새로고침(F5) 하면 한국어로 변경됨



교육 참여

□ ZOOM에 접속

- 교육 1일 전 발송되는 이메일 및 문자 확인 후 초대링크 클릭
- 교육 30분 전 부터 접속 가능

안녕하십니까? 한국사회복지관협회입니다.

귀하께서 신청하신 12월-2 특별기획 온라인(실시간) 교육의 참여링크(ZOOM)를 안내하오니 확인을 부탁드립니다.

-바로가기: <https://us04web.zoom.us/j/8482060717?pwd=VjhtLytRbWFOZld5Q2gyOUl4elhkQT09>

※ 위 바로가기는 ZOOM이 사전설치되어 있어야 정상적으로 작동합니다.

※ 위 주소는 예시입니다.

-직접접속 정보: (회의 ID: 848 206 0717) (비밀번호: 5umDt0)

※ 비밀번호 대문자/소문자 구분해서 사용해야합니다.

※ 본 회의실(ZOOM)은 교육당일 09:00 부터 활성화됩니다. 그 이전에는 접속이 되지 않습니다.

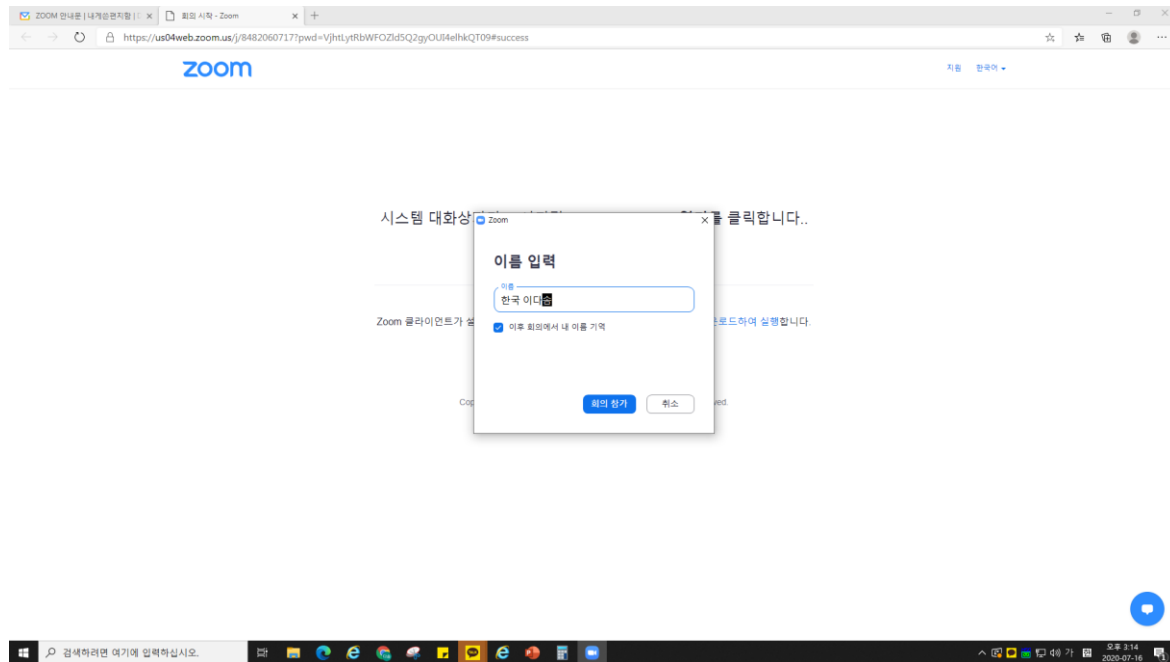
※ 첨부파일 자료집은 일정 기한이 지나면 재다운로드가 안됩니다. 반드시 교육 전에 다운로드 하시기 바랍니다.

문의: 02-719-8939

교육 참여

□ 회의 참가

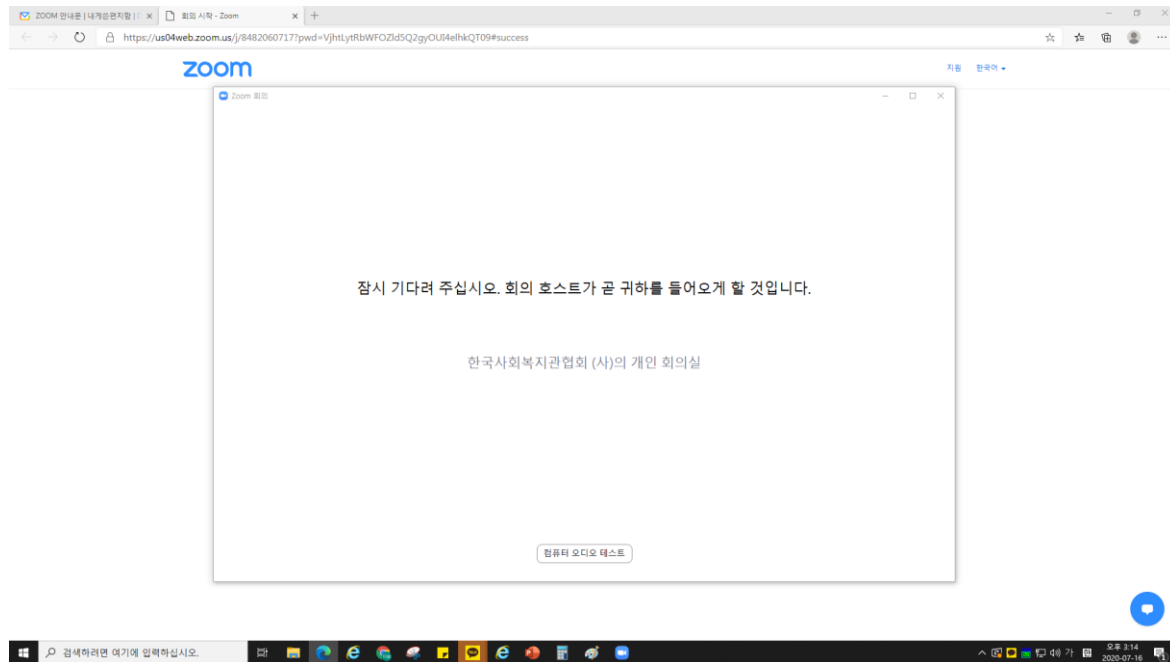
- 링크 클릭 시, 해당 회의(교육)에 자동 접속(※ 사전 ZOOM설치 필수)
- 이름은 반드시 **(기관명+이름)**으로 입력하고 접속
- 예시) 한국 홍길동
- 이전 접속 기록이 있을 경우 이름 입력 없이 바로 접속 될 수 있으며, 이 경우 접속 후 바로 수정 요망



교육 참여

□ 회의 참가

- 아래와 같이 대기화면이 나타날 경우 대기실접속 완료, 협회에서 확인 후 승인
- 대기 시, 컴퓨터 오디오 테스트 실행 권고



교육 참여

□ 회의 참가

- 협회에서 승인 시 아래와 같은 화면이 발생
- **[스피커 마이크 테스트]**를 눌러 테스트 수행 후 **[컴퓨터 오디오로 참가]** 클릭



교육 참여

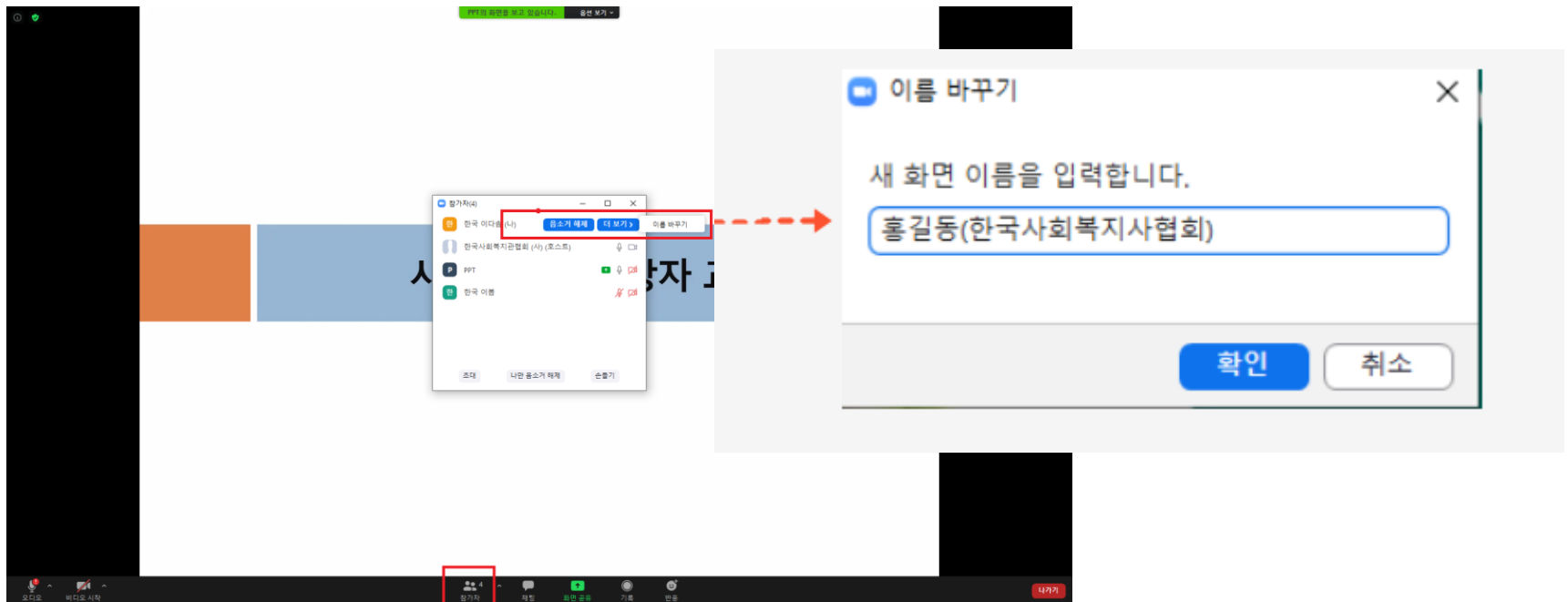
□ 회의 참가

- 협회에서 승인 시 아래와 같은 화면이 발생
- **[스피커 마이크 테스트]**를 눌러 테스트 수행 후 **[컴퓨터 오디오로 참가]** 클릭



교육 참여

- 이름 바꾸기(접속 시, 이름을 변경하지 못 한 경우)
 - 하단 **[참여자]** 버튼을 눌러서 참여자 창 활성화
 - 상단에서 본인을 찾아서 **[더보기-이름바꾸기]** 로 이름 변경

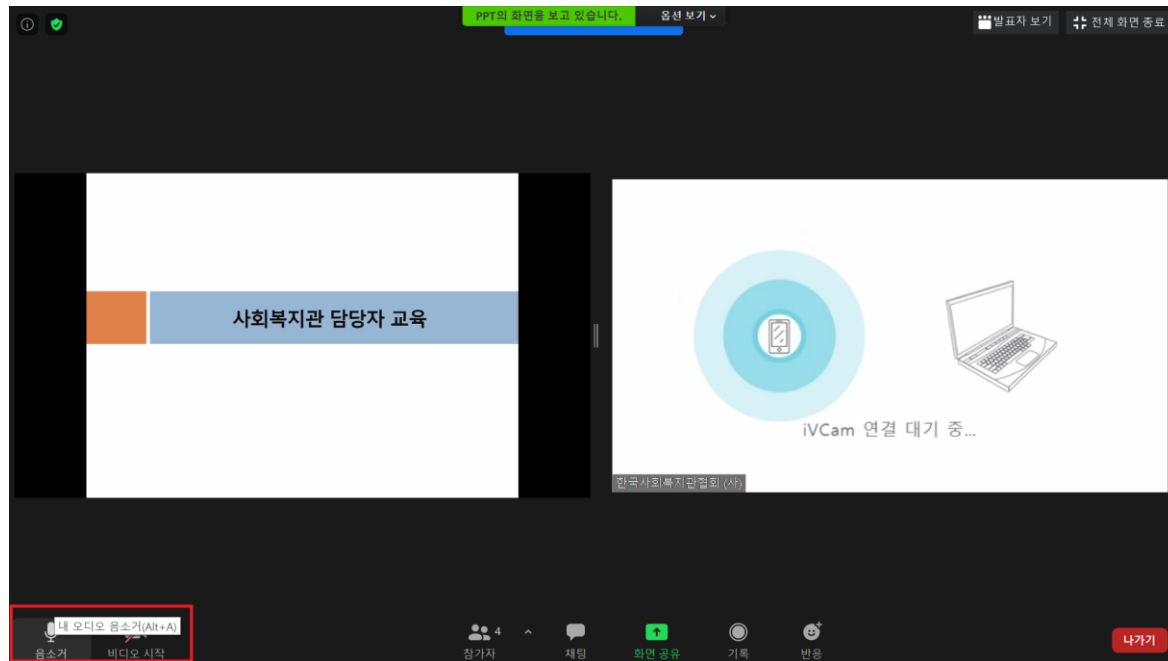


교육 참여

□ 음소거 하기

- 좌측하단 음소거 버튼을 눌러서 음소거로 변경
- 원활한 교육 진행을 위해 음소거 상태로 교육 진행

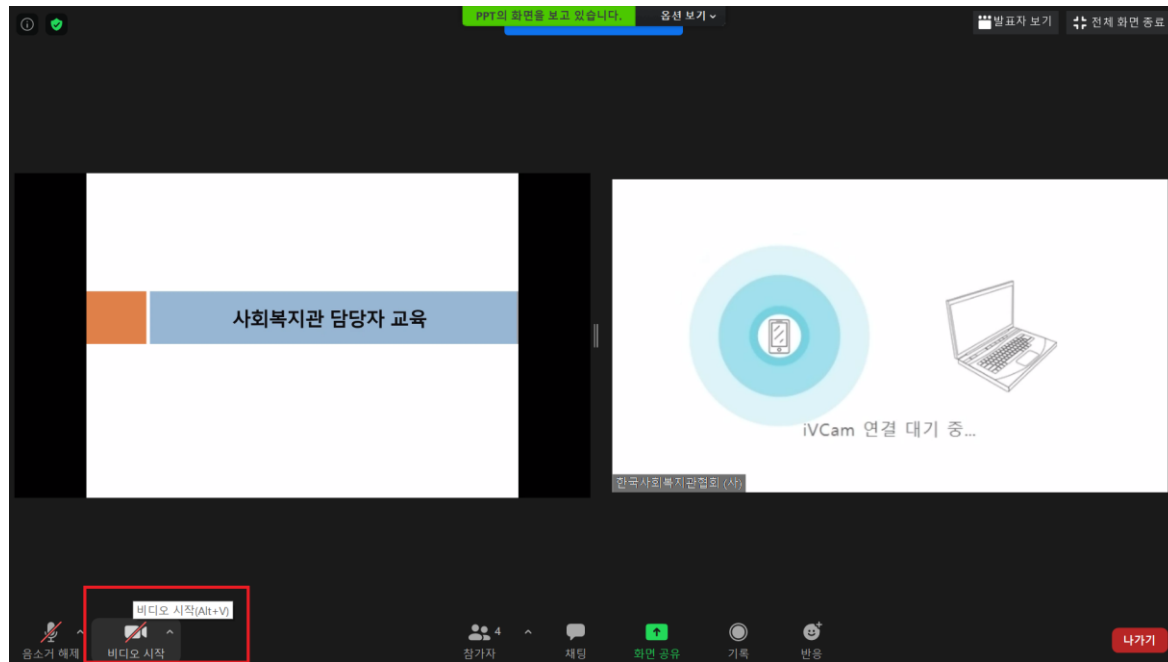
※ 직접 말을 하지 않더라도 주변소리가 입력되어 교육에 방해가 될 수 있음



교육 참여

□ 비디오 켜기

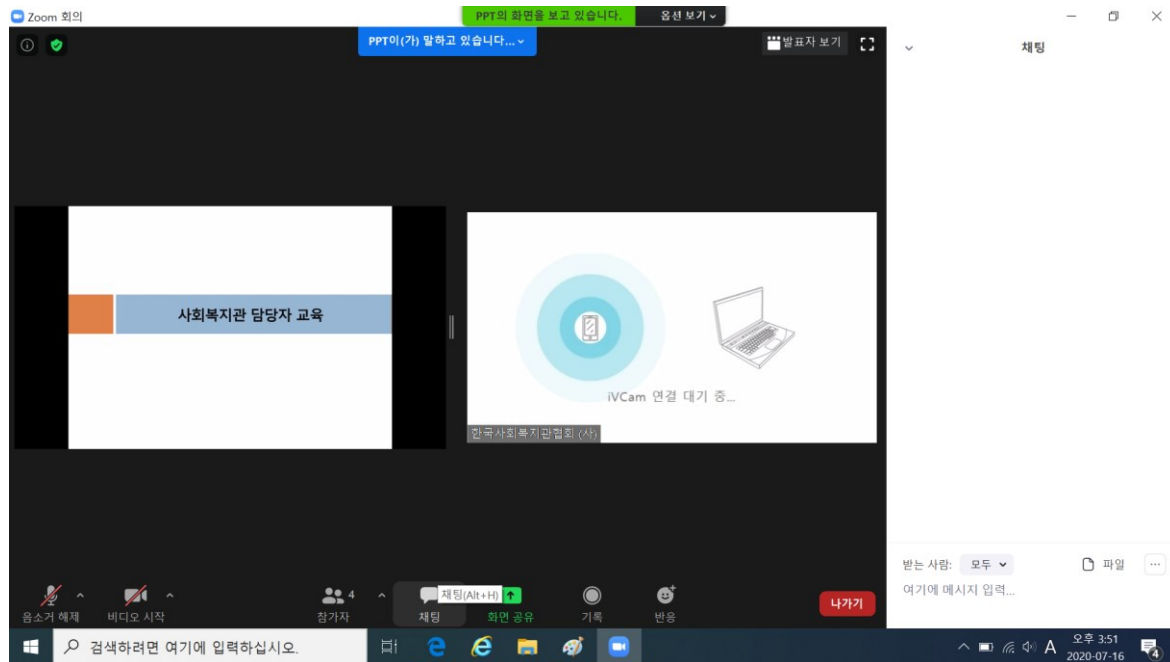
- 좌측하단 [비디오시작] 버튼을 눌러서 교육 참여자의 얼굴 화면 노출
- 좋은 교육 분위기 조성을 위해 적극적인 참여와 반응을 부탁드립니다.:)



교육 참여

□ 채팅 켜기

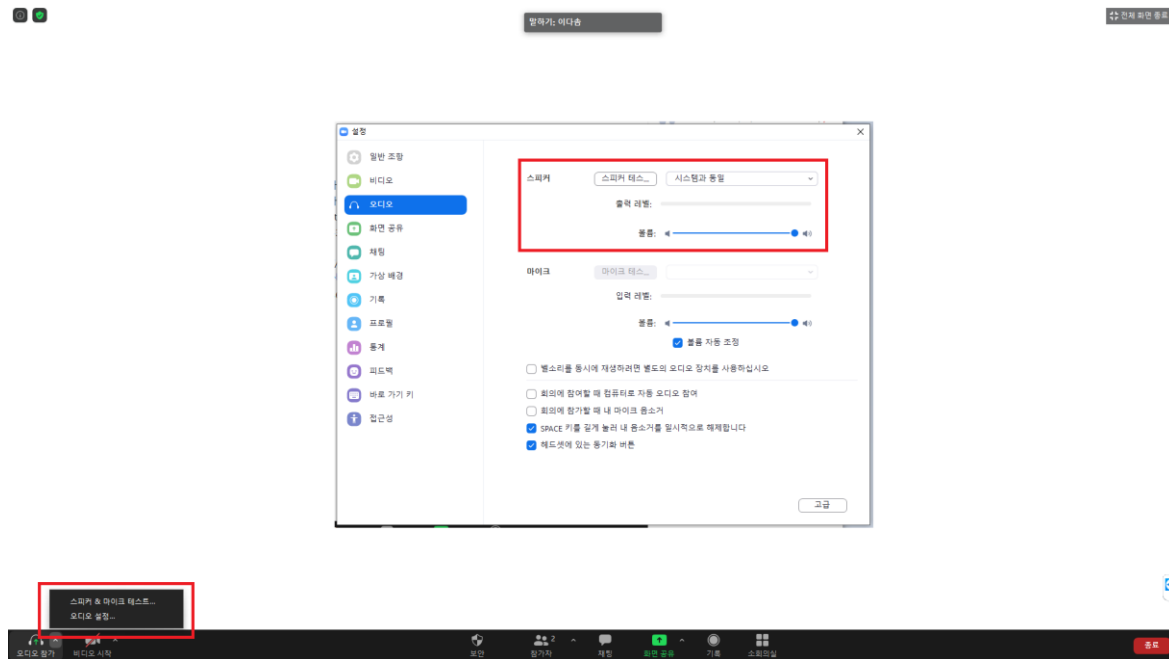
- 하단 **[채팅]** 버튼을 눌러서 채팅에 참여 가능
- 채팅을 통해 강사 및 협회 진행자에 대한 질의응답 가능
- **강사의 질문에 대한 대답이나 대화도 가능하오니 적극적인 참여 부탁드립니다. :)**



교육 참여

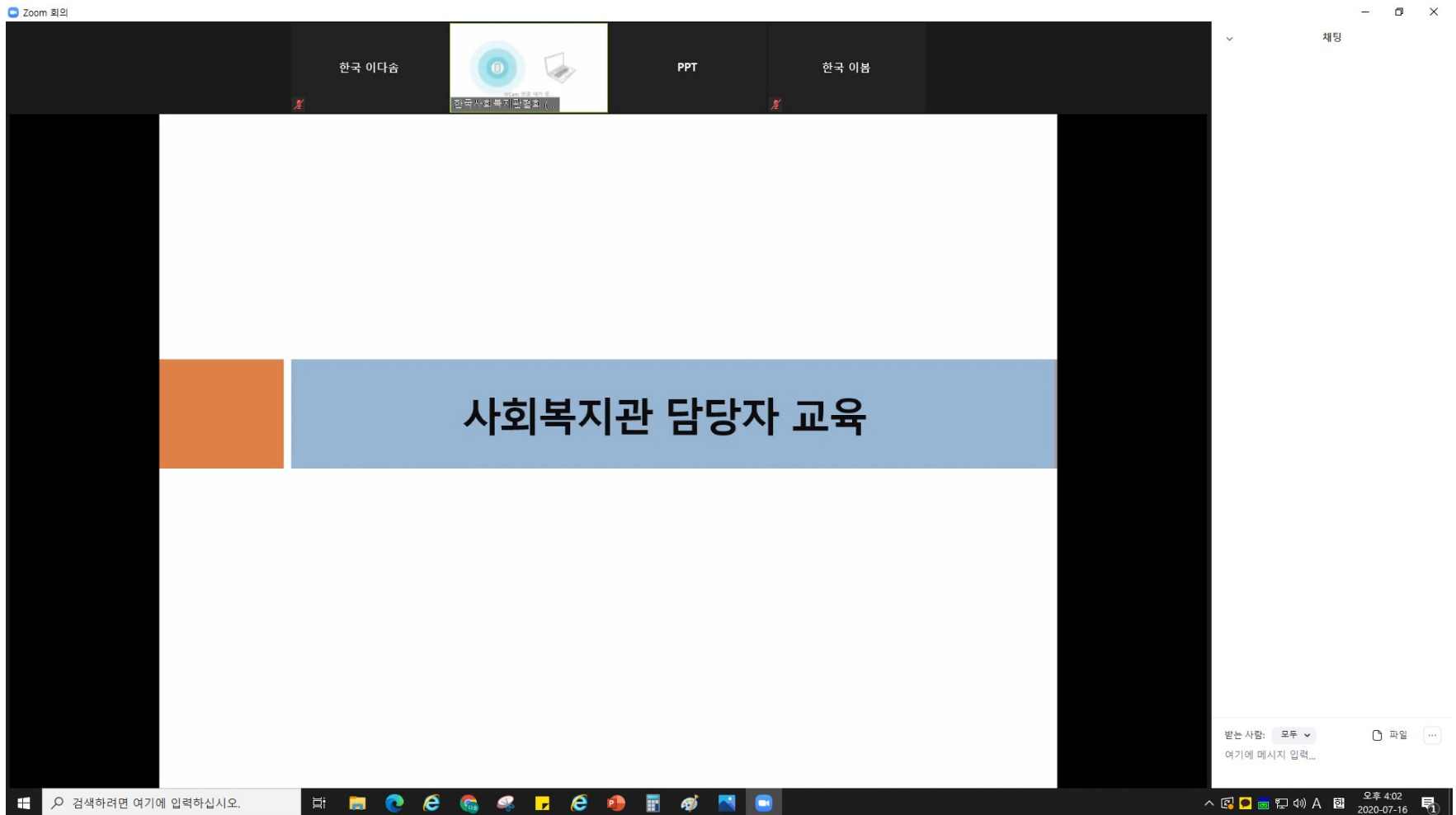
□ 오디오 확인

- 좌측하단 [오디오설정] 버튼을 눌러서 스피커 설정, 음량 조절 등 설정 가능
- 소리가 안 나올 경우 스피커가 올바르게 설정 되어있는지 확인



교육 참여

□ 아래와 같은 화면 상태로 교육에 참여할 것을 추천 드립니다.



ZOOM 사용 자주 묻는 질문

- 화면이 최소화 되어 활성화 되기를 희망하는 경우
 - “최소화된 비디오 끝내기” 를 클릭하면 최대화 가능

zoom



사회복지사 보수교육 모바일(ZOOM) 참여 안내

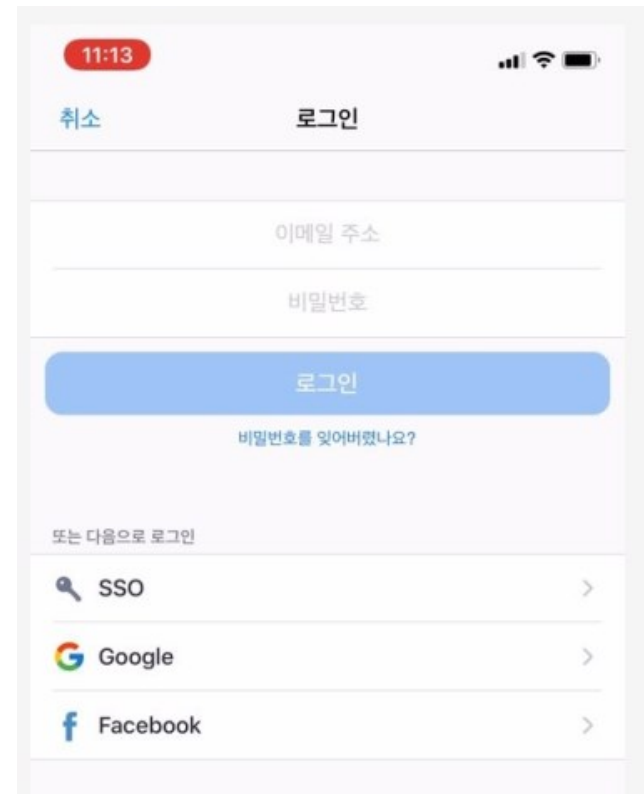
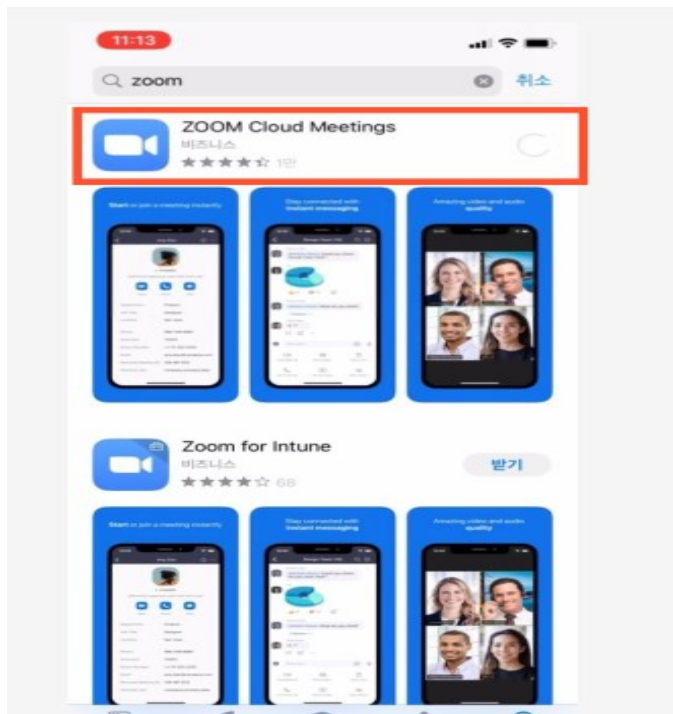


한국사회복지관협회
Korea Association of Social Welfare Centers

사전 준비(ZOOM 설치)

□ ZOOM 다운로드 하여 설치

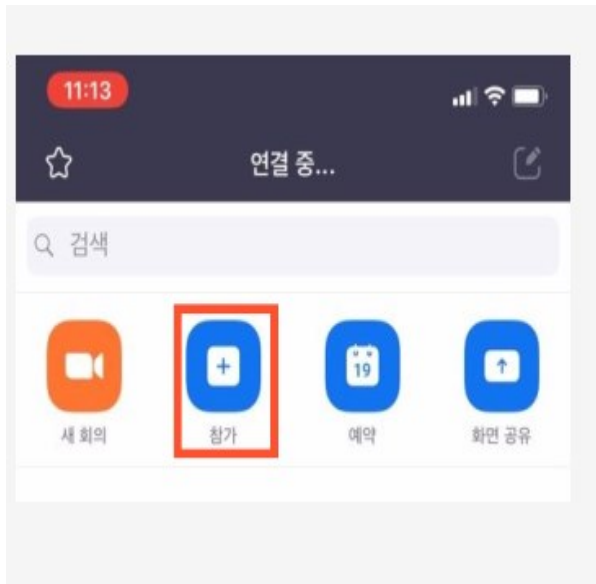
- 모바일 온라인 앱스토어, 구글플레이 에서 “ZOOM”을 검색 후 다운로드
- “ZOOM” 어플 실행 후, 회원가입 또는 로그인 실시



교육 참여

□ ZOOM에 접속

- 교육 1일 전 발송되는 이메일 및 문자 확인 후 링크의 ID와 비밀번호를 입력 후 입장
- 교육 30분 전 부터 접속 가능



안녕하십니까? 한국사회복지관협회입니다.

귀하께서 신청하신 12월~2 특별기획 온라인(실시간) 교육의 참여링크(ZOOM)를 안내하오니 확인을 부탁드립니다.

-바로가기 <https://us04web.zoom.us/j/8482060717?pwd=VjhtLTZlRbWFOZkd5Q2gyOUU4elhkQT09>

※ 위 바로가기는 ZOOM이 사전설치되어 있어야 정상적으로 작동합니다.

-직접접속 정보: (회의 ID: 848 206 0717) (비밀번호: 5umDt0)

※ 비밀번호 대문자/소문자 구분해서 사용해야합니다.

※ 위 정보는 예시입니다.

※ 본 회의실(ZOOM)은 교육당일 09:00 부터 활성화됩니다. 그 이전에는 접속이 되지 않습니다.

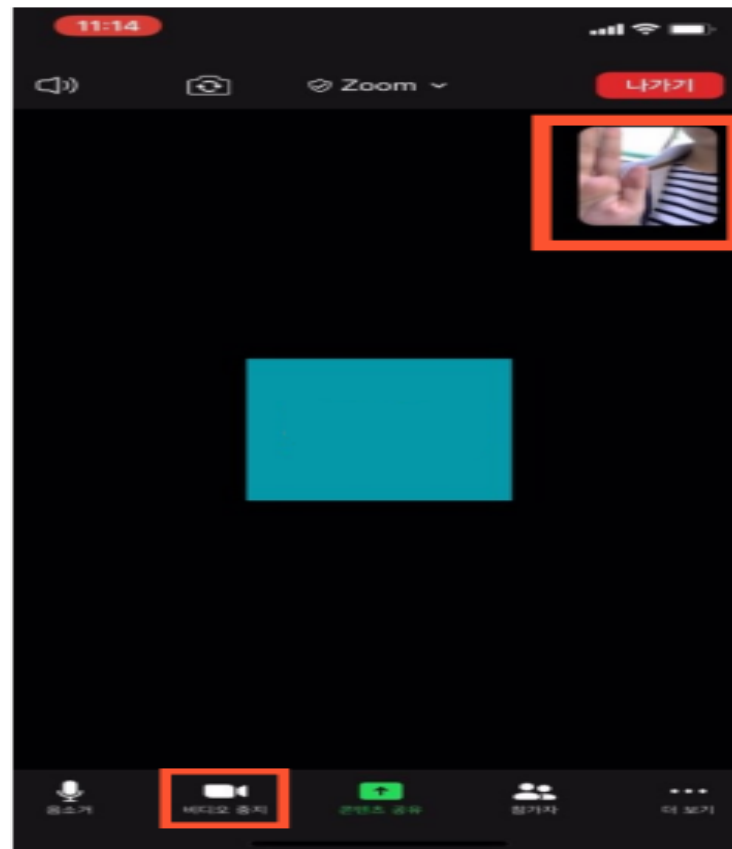
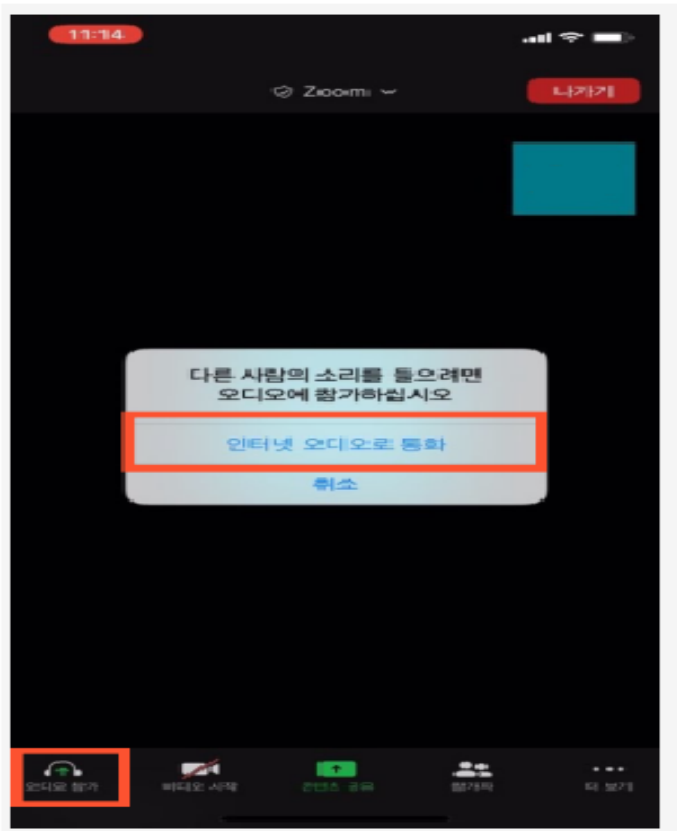
※ 첨부파일 자료집은 일정 기한이 지나면 재다운로드가 안됩니다. 반드시 교육 전에 다운로드 하시기 바랍니다.

문의: 02-719-8939

교육 참여

□ 회의 참가

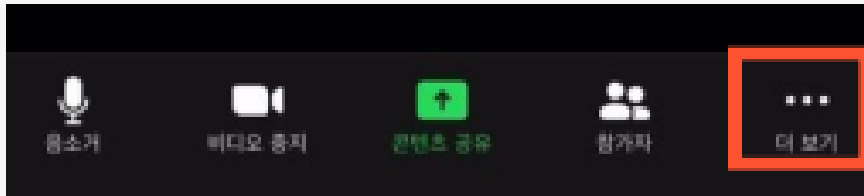
- 협회에서 승인 시 아래와 같은 화면이 발생
- **[인터넷 오디오로 통화], [비디오 시작]**를 클릭 하여 오디오, 비디오 활성화



교육 참여

□ 채팅방 사용

- 하단의 더보기 클릭 시 채팅 및 다양한 기능 사용
- 채팅을 통해 강사 및 협회 진행자에 대한 질의응답 가능
- **강사의 질문에 대한 대답이나 대화도 가능하오니 적극적인 참여 부탁드립니다. :)**



사회복지사 보수교육 실시간(ZOOM)교육 출석안내



한국사회복지관협회
Korea Association of Social Welfare Centers

출석확인

- ① 교육 당일, 화면(zoom)에 노출되는 QR코드를 사용하여 출석 확인 페이지 접속
- ② 출석 확인 페이지에 개인 휴대전화번호 입력

The image shows a web browser window with a QR code and a login form. The QR code is labeled with a red text box: "※ 이 QR은 예시입니다." (This QR code is an example). Below the QR code is the URL "edh.kr/bn9qw" and a timer "18시 01 분 31 초". To the right, a red box highlights the login form on the website "www.eduhub.kr". The form is titled "한국사회복지관협회 출석 시스템" (Korea Association of Social Welfare Centers Attendance System) and asks for a mobile phone number (including area code) or a login ID. It includes a checkbox for "휴대전화번호 저장" (Save mobile phone number) and a "Login" button. A chat window on the right shows a message from "나로부터 에게 모두:" (From me to you all:) with the URL "edh.kr/bn9qw".

출석체크

스마트폰으로 QR스캔 혹은 웹브라우저로 아래 주소에 접속

※ 이 QR은 예시입니다.

edh.kr/bn9qw

18시 01 분 31 초

한국사회복지관협회 출석 시스템

휴대전화번호(010포함) 혹은 고유번호를 입력하세요

휴대전화 번호(010포함)

☐ 휴대전화번호 저장

Login

출석확인 (QR사용 불가 시)

- ① 채팅창에 노출되는 출석 확인 주소를 인터넷에 직접 입력하여 페이지 접속
- ② 출석 확인 페이지에 개인 휴대전화번호 입력

스마트폰으로 QR 코드를 스캔하세요

출석체크

스마트폰으로 QR스캔 혹은 웹브라우저로 아래 주소에 접속



※ 이 QR은 예시입니다.

edh.kr/bn9qw

18시 01 분 31 초

☐ 남은 시간 표시
☒ 직접 접속 주소 표시
☐ QR 코드 시간 제한
20 초마다 갱신

채팅

나로부터에게 모두:

QR사용이 불가능한 분들은 아래 주소로 바로 접속
하시어 출석확인 바랍니다.

edh.kr/bn9qw

↓

www.eduhub.kr

한국사회복지관협회 출석 시스템

휴대전화번호(010포함) 혹은 고유번호를 입력하세요

휴대전화 번호(010포함)

☐ 휴대전화번호 저장

Login

출석확인 유의 사항

- 보수교육 출석확인 안내(총 3회)

1. 1교시 교육시작 후 30분 이내
2. 점심시간 이후 2교시 시작 후 30분 이내
3. 교육 종료 후 30분 이내
(※ 교육 시작 안내 시 출석확인 관련
추가 안내 예정)

※출석확인 **누락 시 이수증 발급이 제한될 수 있음** ※

교육완료 후

☐ 문자메시지/이메일로 발송되는 설문조사 참여

※ 양질의 교육 제공을 위해 적극적인 참여를 부탁드립니다 :)

영수증 및 확인증

* 영수증

- ☐ 교육 종료 후 수료자 의 이메일로 영수증 양식 파일 전송
- ☐ 협회 홈페이지- 복지정보- 복지자료실- 협회자료실 내 [보수교육 양식] 게시글에서 영수증 다운로드 사용

* 이수증

- ☐ 이수증: 교육 수강 종료 후 14일 이후 만족도 설문 조사 완료 시 보수교육 시스템 내 마이페이지에서 다운로드 가능

주의사항

교육 자료는 해당 교육에 대한 학습기간 내
교육자료 용도로서만 사용하는데 목적이 있으며,
무단 복제 및 배포 등 사용을 금지합니다.

주의사항

- 교육 당일 이전, 반드시 ZOOM 설치와 기능 작동 여부를 확인하시기 바랍니다.
- 불필요한 마이크 음성 송출, 개인 화면 공유 등은 삼가해 주시기 바랍니다.
- 좋은 교육 분위기 조성을 위해 **적극적인 리액션**과 **채팅 참여**를 부탁드립니다.
- 본 교육에 등록된 신청자를 제외한 기관 내 타 종사자 동시 참여는 불가합니다.
- 문의: 한국사회복지관협회(02-719-8939)